1	0	9	8		7		6		5			4	
	部品構 PARTS	GNSTRUCTION											
	部番 NO.	音品名 PART NAME		品番号 ENG.NO.	個数 QUAN.			材質 ATERIAL					
_		ハウジングアッセンフ	ل اڑ	30-06 19		HOUSING: ターミナ/ TERMINAL	ブ:ガラス入り耐 G.F. HEAT RESIST し:りん青銅 t :PHOSPHOR BRO	ANT PLAS O. 3 NZE t0.3	STIC UL94V-O CC		ACK		
		HOUSING ASS'Y				スワー11 PLATING	結線部:二、	REA : GOL ッケル下 ⁱ	D OVER NICKEL	NICKEL			HOL
	2	カバーA cover a	541	8 -06 5		スプリング	:ガラス入りポ! :POLYCARBONAT UL94V-C UL94V-0 COLOF ブラッチ:ステン ATCH :STAINLE) 色:ク R:GRAY ンレス鋼	ť∟− t0.4				
	3	カバーB COVER B	54 18	32-0605		ガラス入り	リポリカーボネ- DNATE G.F. UL94V	 イト樹脂	UL94V-0	色:グ	L-	O	
	4	シェル カバー SHELL COVER	5829	99-0626		鋼 tO. STEEL tO.						ð	
	5	シェル ボディ SHELL BODY	5830	00-0626		メッキ仕 PLATING	ま こ ニッケル下 ・NICKEL BASE,	地、錫> TIN PLA	イツキ TING			CA	BLE CLAN
	6	ケーブルクランプ CABLE CLAMP	5830	0000-23		ステンレス STAINLESS							
-		十字穴付きなベ小ネジ CROSS RECESSED PAN HEAD	MACHINE SCREW 598	32-0009	2		サイズ:M2X4) REW SIZE:M2X4						-

NOTES:

F

E

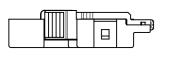
D

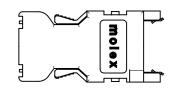
C

B

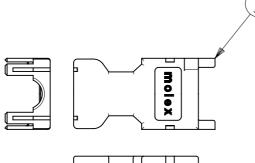
A

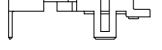
本製品は55100-0600の鉛フリー品である THIS PRODUCT IS LEAD FREE OF 55100-0600.

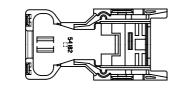




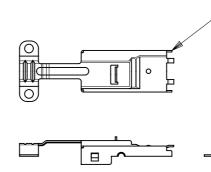
COVER A



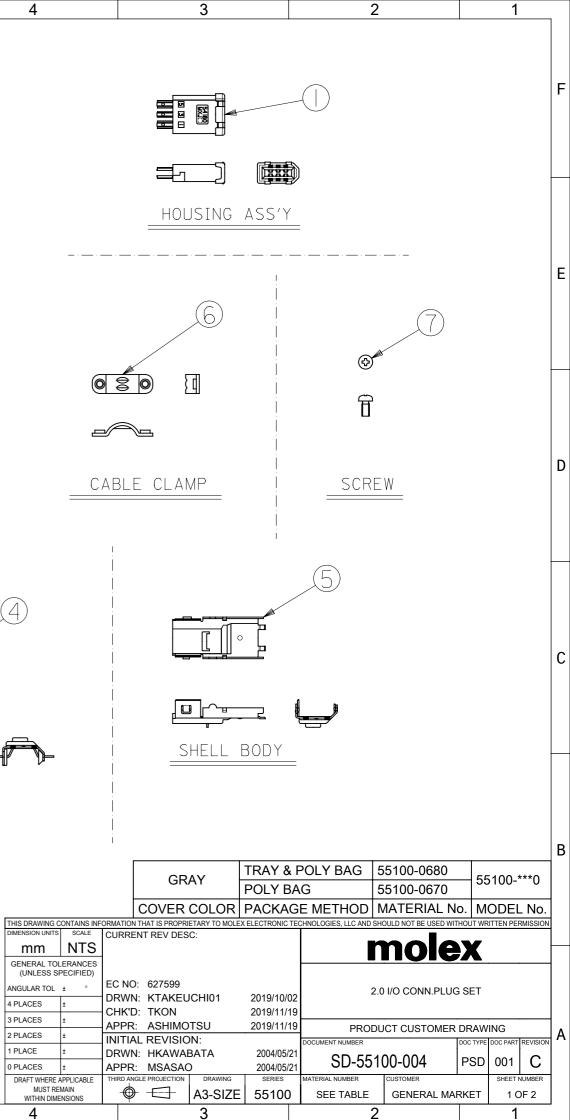




COVER B



SHELL COVER



								UT LACES 1	Ar	- F.N. IV
								DRAFT WHERE APPLIC	CABLE TH	IRD ANGLE PF
DOCUMENT STA	TUS P1	RELEASE DATE	2019/11/19	08:11:00				MUST REMAIN WITHIN DIMENSIO	NS	- (
FORMAT: master to cod-A3 REVISION: H DATE: 2018/01/18		9		8	7	6	5	4		

9	8	7	6	5	4	3

E

D

C

B

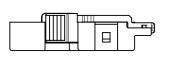
A

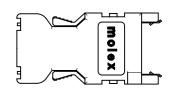
部品構成 PARTS CONSTRUCTION

部番 NO.	部品名 PART NAME	製品番号 ENG.NO.	個数 QUAN.	材質 MATERIAL		
	ハウジングアッセンブリ HOUSING ASSYY	54 180-06 19	I	ハウジング:ガラス入り耐熱樹脂 UL94V-0 色:黒 HOUSING:G.F.HEAT RESISTANT PLASTIC UL94V-0 COLOR:BLACK ターミナル:りん青銅 t0.3 TERMINAL:PHOSPHOR BRONZE t0.3 メッキ仕様 接点部:ニッケル下地金メッキ PLATING CONTACT AREA:GOLD OVER NICKEL 結線部:ニッケル下地錫メッキ WIRE TERMINATION AREA:TIN OVER NICKEL	_	
2	カバー A COVER A	54 8 - 06 6		カバーA:ガラス入りポリカーボネイト樹脂 COVER A : POLYCARBONATE G.F. UL94V-O 色:黒 UL94V-O COLOR : BLACK スプリングラッチ:ステンレス鋼 t O. 4 SPRING LATCH : STAINLESS STEEL tO.4		
3	カバーB COVER B	54182-0606		ガラス入りポリカーボネイト樹脂 UL94V-0 色:黒 POLYCARBONATE G.F. UL94V-0 COLOR :BLACK		
4	シェル カバー SHELL COVER	58299-0626		鋼 tO.4 STEEL tO.4		
5	シェル ボディ SHELL BODY	58300-0626		メッキ仕様 :ニッケル下地、錫メッキ PLATING :NICKEL BASE,TIN PLATING		CABLE CL
6	ケーブルクランプ CABLE CLAMP	58303-0000		ステンレス鋼 STAINLESS STEEL	=	
$\overline{)}$	十字穴付きなベ小ネジ CROSS RECESSED PAN HEAD MACHINE SCREW	59832-0009	2	黄銅(ネジサイズ:M2X4) BRASS (SCREW SIZE:M2X4)		
NOTE	S					Ì

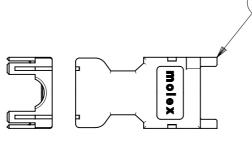
本製品は55100-0600の鉛フリー品である

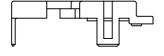
THIS PRODUCT IS LEAD FREE OF 55100-0600.

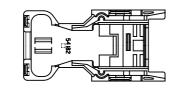




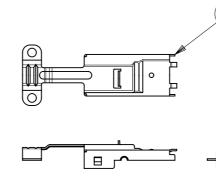








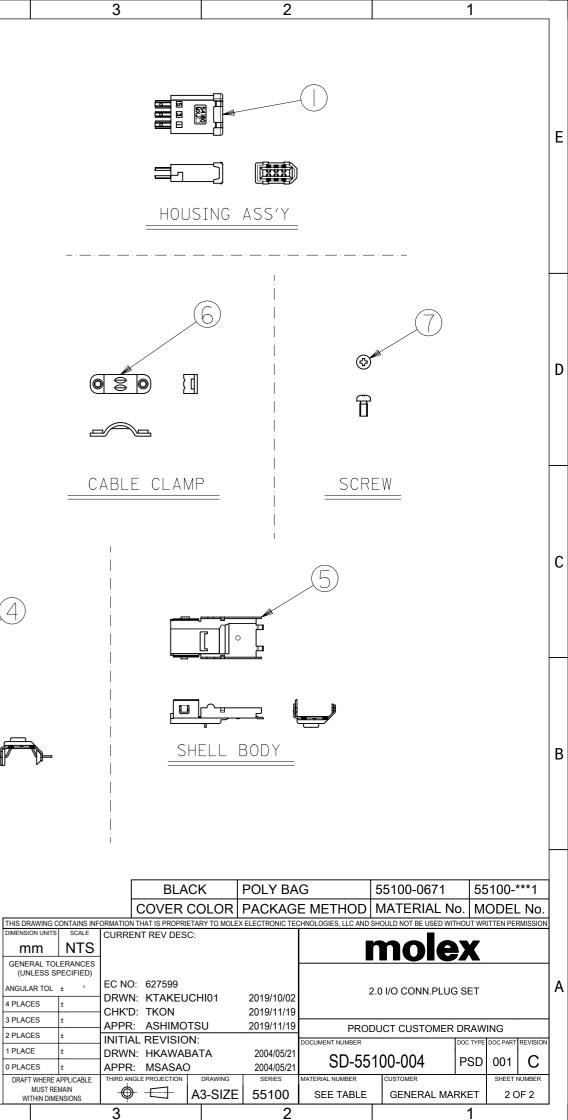
COVER B ____



SHELL COVER

4

5



	08:11:00	2019/11/19	RELEASE DATE	P1	STATUS	OCUMENT
7		8			9	: master-tb-prod-A3 N: H 18/01/18

	Ш	Ω	U	D	► 22383500°DCN
_				SCREW:BRASS 59832-0009 	MOLEX-JAPAN CO.,LTD. MOLEX-JAPAN CO.,LTD. 日本モレックス株式会社 E ONLY ON CAD SYSTEM 名称 の CROSS RECESSED の CROSS RECESSED の SCREW(L=4mm) D SCREW(L=4mm) D SCREW(L=4mm) D SCREW(L=4mm) D SCREW(L=4mm) D SCREW(L=4mm) D SCREW(L=4mm) D SCREW(L=4mm)
2		00 		· 、。 M HEAD MACHINE IIII S IIII	MOIEX-JAP MOIEX-JAP REVISE ONLY ON TITLE 名称 M2.0 CROSS HEAD SCREW(DWG. NO. SD-59832 SD-59832
۲ ۲			\L Mores. Nores. 1. 社赋 MateriaL	十字穴付きなべ小ネジ。:黄銅 CROSS RECESSED PAN HEAD MACHINE SCREW:BRASS 規格番号: JIS B IIII STANDARD NO JIS B IIII ネジサイズ: M2X4 SCREW SIZE :M2X4 SCREW SIZE :M2X4	KFA MATERIAL ATERIAL SEE NOTES 作上げ FINISH 適用電線範囲 適用電線範囲 MOLEX-JAPAN CO. REVISE ONLY ON CAD S REVISE ON CAD S REV
4		v			(CES (UD98755) 1, 5, 4, 4, 99/11/20 (UD98256) 1, 5, 5, 4, 99/11/20 (UD98256) 1, 5, 5, 4, 99 / 11/20 CORD DR: 5, 5, 4, 99 / 11/20
2J				角度 ANGLE *3* 30 以后 *1** 10 以后 30 小吃芹 *0.25 10 木谱 *0.25	ENERAL TOLERANCES REVISED (1098755) REVISED (109826) RELEASED (109826) REVISIÓN RÉCORD DRAWING CONTAINS INFORM
	2D-23835-0003 DMC ИО		U	тяіс do not scale drawing	